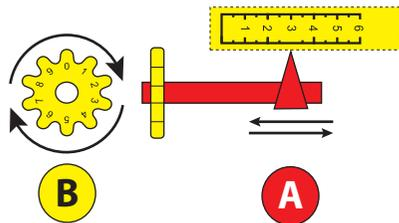
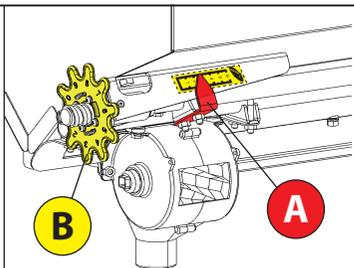


# VARIOVOLUMEX 115 cm



Cod.58221103



I valori di distribuzione riportati nella tabella, sono puramente indicativi dato la variabilità dei prodotti le condizioni climatiche e del terreno.

The quantities shown in the table are purely indicative, given the variable nature of the products, weather conditions and land.

Les valeurs de distribution indiquées dans le tableau sont purement indicatives, en fonction de la variabilité des produits, des conditions climatiques et du terrain.

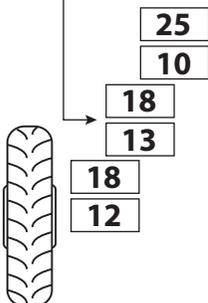
Die in der Tabelle angegebenen Verteilungswerte stellen aufgrund der Veränderlichkeit der Produkte, der klimatischen Bedingungen und des Bodens lediglich Richtwerte dar.

Los valores de distribución que se indican en la tabla son meramente indicativos, debido a la variabilidad de los productos, las condiciones climáticas y el terreno.

Параметры распределения, указанные в таблице, являются чисто ориентировочными, в связи с многообразием продукции, климатических условий и грунта.

考虑到产品、天气条件和土地的变化本质，表中所示数值仅为指示性内容。

13-18



		37.5 cm		
		kg/dmc		
A	B	0.8	1.0	1.2
20	133	166	200	
25	160	199	239	
30	186	232	279	
35	216	270	324	
40	246	307	368	
50	254	317	380	
MAX	262	327	393	

kg/ha

		40 cm		
		kg/dmc		
A	B	0.8	1.0	1.2
20	125	156	187	
25	150	187	224	
30	174	218	261	
35	202	253	303	
40	230	288	345	
50	238	297	357	
MAX	245	307	368	

kg/ha

		45 cm		
		kg/dmc		
A	B	0.8	1.0	1.2
20	111	139	166	
25	133	166	199	
30	155	194	232	
35	180	225	270	
40	205	256	307	
50	211	264	317	
MAX	218	273	327	

kg/ha

		50 cm		
		kg/dmc		
A	B	0.8	1.0	1.2
20	100	125	150	
25	120	150	179	
30	139	174	209	
35	162	202	243	
40	184	230	276	
50	190	238	285	
MAX	196	245	294	

kg/ha

		60 cm		
		kg/dmc		
A	B	0.8	1.0	1.2
20	83	104	125	
25	100	125	150	
30	116	145	174	
35	135	169	202	
40	154	192	230	
50	159	198	238	
MAX	164	204	245	

kg/ha

		70 cm		
		kg/dmc		
A	B	0.8	1.0	1.2
20	71	89	107	
25	85	107	128	
30	100	125	149	
35	116	144	173	
40	132	164	197	
50	136	170	204	
MAX	140	175	210	

kg/ha

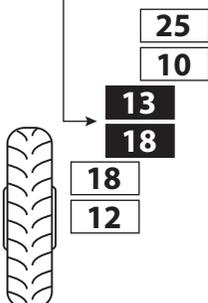
		75 cm		
		kg/dmc		
A	B	0.8	1.0	1.2
20	67	83	100	
25	80	100	120	
30	93	116	139	
35	108	135	162	
40	123	154	184	
50	127	159	190	
MAX	131	164	196	

kg/ha

		80 cm		
		kg/dmc		
A	B	0.8	1.0	1.2
20	62	78	94	
25	75	93	112	
30	87	109	131	
35	101	126	152	
40	115	144	173	
50	119	149	178	
MAX	123	153	184	

kg/ha

18-13



		37.5 cm		
		kg/dmc		
A	B	0.8	1.0	1.2
20	255	319	383	
25	306	382	459	
30	356	446	535	
35	414	517	621	
40	471	589	706	
50	486	608	729	
MAX	502	627	753	

kg/ha

		40 cm		
		kg/dmc		
A	B	0.8	1.0	1.2
20	239	299	359	
25	287	358	430	
30	334	418	501	
35	388	485	582	
40	441	552	662	
50	456	570	684	
MAX	470	588	706	

kg/ha

		45 cm		
		kg/dmc		
A	B	0.8	1.0	1.2
20	213	266	319	
25	255	319	382	
30	297	371	446	
35	345	431	517	
40	392	491	589	
50	405	507	608	
MAX	418	523	627	

kg/ha

		50 cm		
		kg/dmc		
A	B	0.8	1.0	1.2
20	191	239	287	
25	229	287	344	
30	267	334	401	
35	310	388	465	
40	353	441	530	
50	365	456	547	
MAX	376	470	564	

kg/ha

		60 cm		
		kg/dmc		
A	B	0.8	1.0	1.2
20	160	199	239	
25	191	239	287	
30	223	279	334	
35	259	323	388	
40	294	368	441	
50	304	380	456	
MAX	314	392	470	

kg/ha

		70 cm		
		kg/dmc		
A	B	0.8	1.0	1.2
20	137	171	205	
25	164	205	246	
30	191	239	286	
35	222	277	332	
40	252	315	378	
50	261	326	391	
MAX	269	336	403	

kg/ha

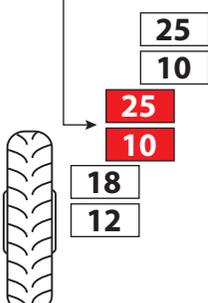
		75 cm		
		kg/dmc		
A	B	0.8	1.0	1.2
20	128	160	191	
25	153	191	229	
30	178	223	267	
35	207	259	310	
40	235	294	353	
50	243	304	365	
MAX	251	314	376	

kg/ha

		80 cm		
		kg/dmc		
A	B	0.8	1.0	1.2
20	120	150	179	
25	143	179	215	
30	167	209	251	
35	194	242	291	
40	221	276	331	
50	228	285	342	
MAX	235	294	353	

kg/ha

10-25



		37.5 cm		
		kg/dmc		
A	B	0.8	1.0	1.2
20	74	192	111	
25	88	110	133	
30	103	129	154	
35	120	149	179	
40	136	170	204	
50	140	176	211	
MAX	145	181	217	

kg/ha

		40 cm		
		kg/dmc		
A	B	0.8	1.0	1.2
20	69	86	104	
25	83	104	124	
30	97	121	145	
35	112	140	168	
40	128	159	191	
50	132	165	198	
MAX	136	170	204	

kg/ha

		45 cm		
		kg/dmc		
A	B	0.8	1.0	1.2
20	61	77	92	
25	74	92	110	
30	86	107	129	
35	100	124	149	
40	113	142	170	
50	117	146	176	
MAX	121	151	181	

kg/ha

		50 cm		
		kg/dmc		
A	B	0.8	1.0	1.2
20	55	69	83	
25	66	83	99	
30	77	97	116	
35	90	112	134	
40	102	128	153	
50	105	132	158	
MAX	109	136	163	

kg/ha

		60 cm		
		kg/dmc		
A	B	0.8	1.0	1.2
20	46	58	69	
25	55	69	83	
30	64	80	97	
35	75	93	112	
40	85	106	128	
50	88	110	132	
MAX	91	113	136	

kg/ha

		70 cm		
		kg/dmc		
A	B	0.8	1.0	1.2
20	40	49	59	
25	47	59	71	
30	55	69	83	
35	64	80	96	
40	73	91	109	
50	75	94	113	
MAX	78	97	116	

kg/ha

		75 cm		
		kg/dmc		
A	B	0.8	1.0	1.2
20	37	46	55	
25	44	55	66	
30	51	64	77	
35	60	75	90	
40	68	85	102	
50	70	88	105	
MAX	72	91	109	

kg/ha

		80 cm		
		kg/dmc		